

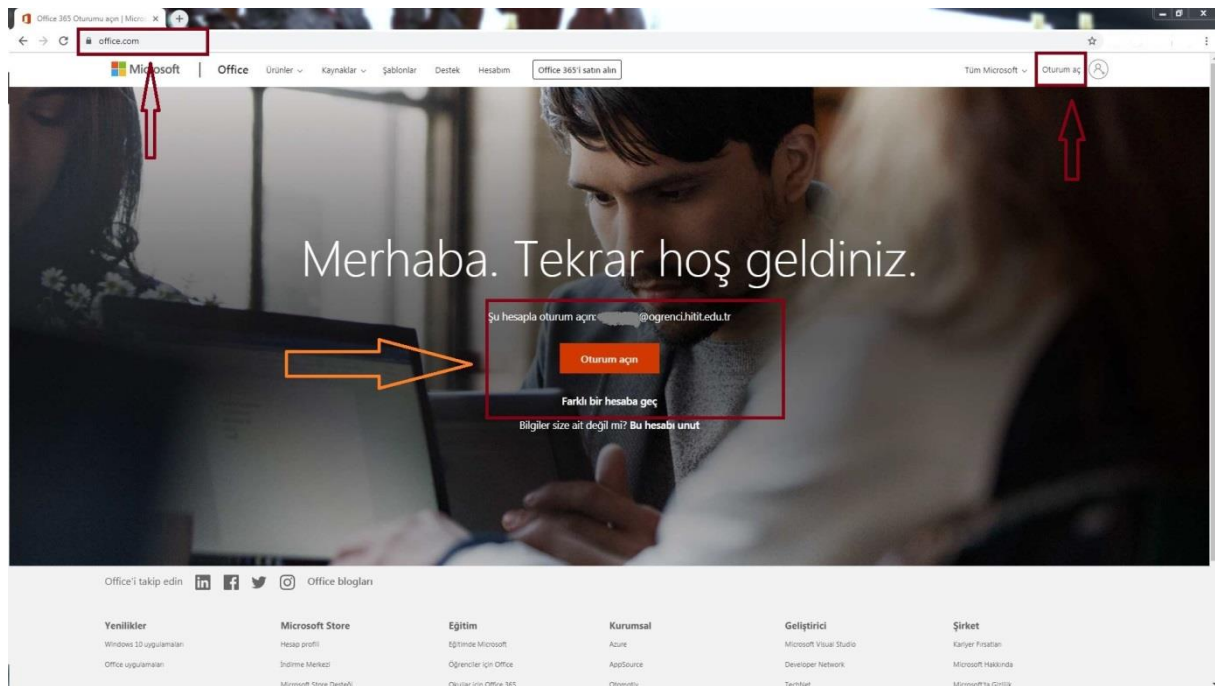
## OFFİCE 365 İLK KULLANIM KILAVUZU

Bu kılavuz Office 365'i ilk defa kullanacak olan kullanıcılar için oluşturulmuştur. Office 365 ile Microsoft Office ürünleri ( Word, Excel, PowerPoint..vs.) <https://office.com> portalı üzerinden online olarak veya bilgisayarınıza indirerek kullanılabilir. Office 365 detaylı kullanım eğitimleri ve kılavuzları portalda yer almaktadır. Ulaşmak için [tıklayınız](#).

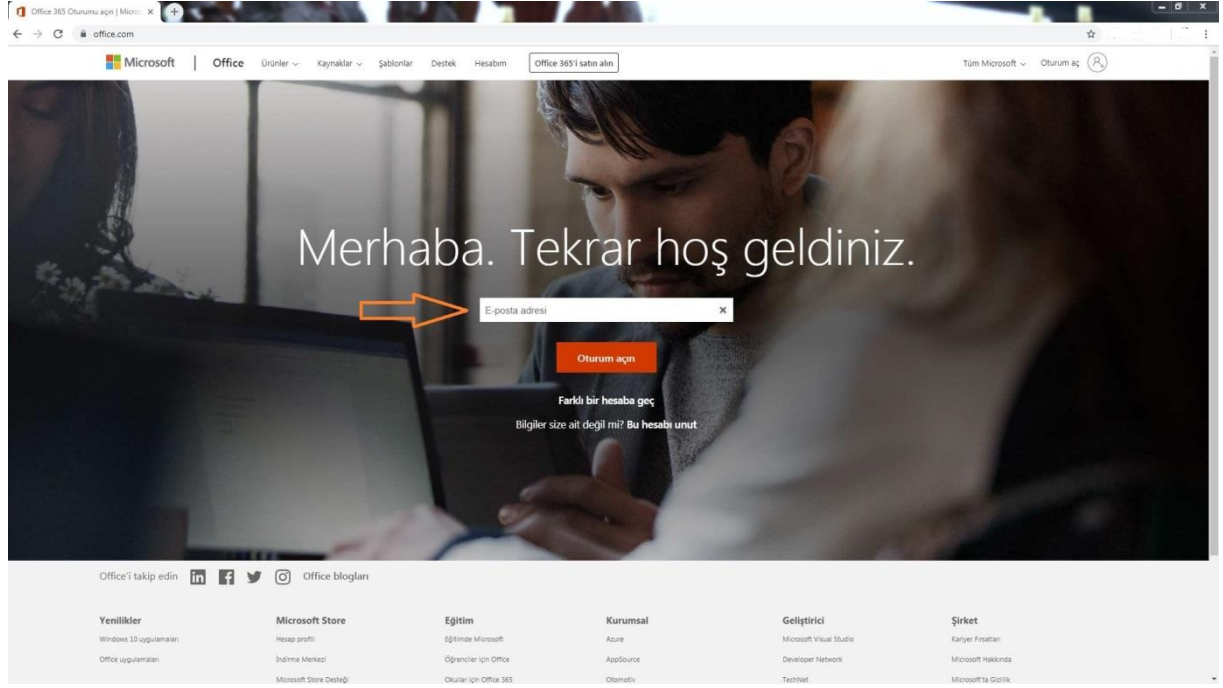
Portala Erişim sağlayabilmek için öğrenci veya personel kimliğinizle beraber Bilgi İşlem Daire Başkanlığına müracat edilir ve buradan temin edilen kullanıcı adı ve şifre bilgileriyle portala erişim sağlanır.

Portala erişim adımları aşağıdaki gibidir:

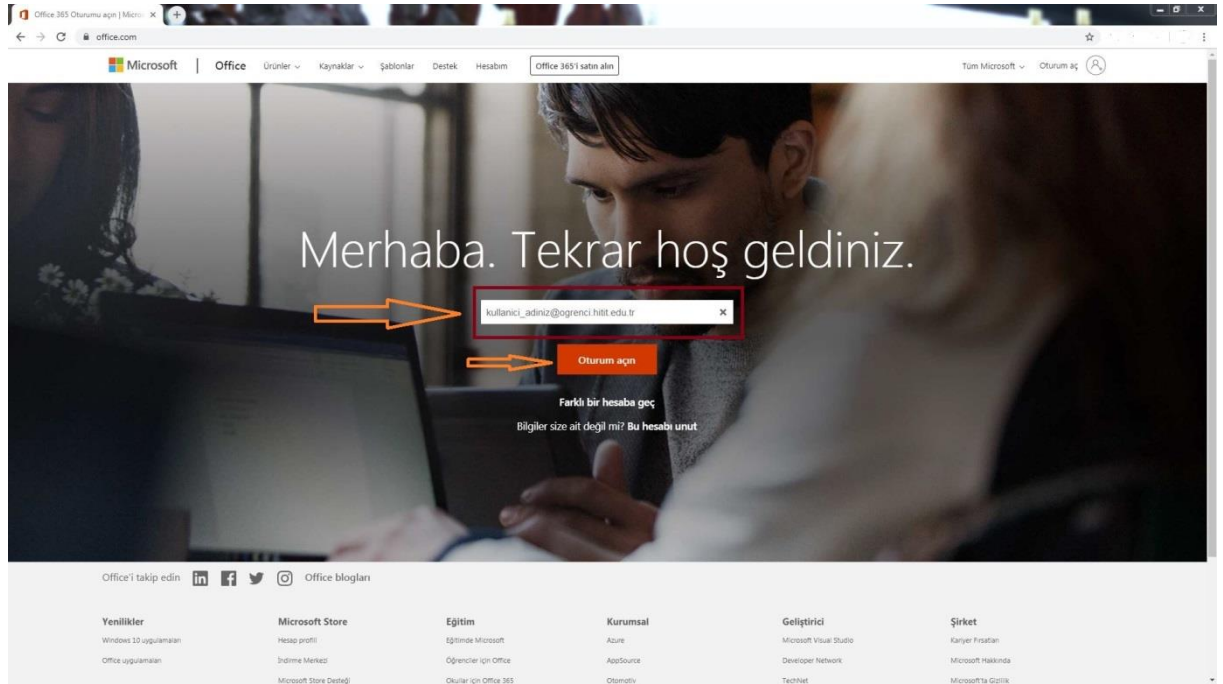
**Adım 1:** Tarayıcı ile <https://office.com> adresine gidilir.



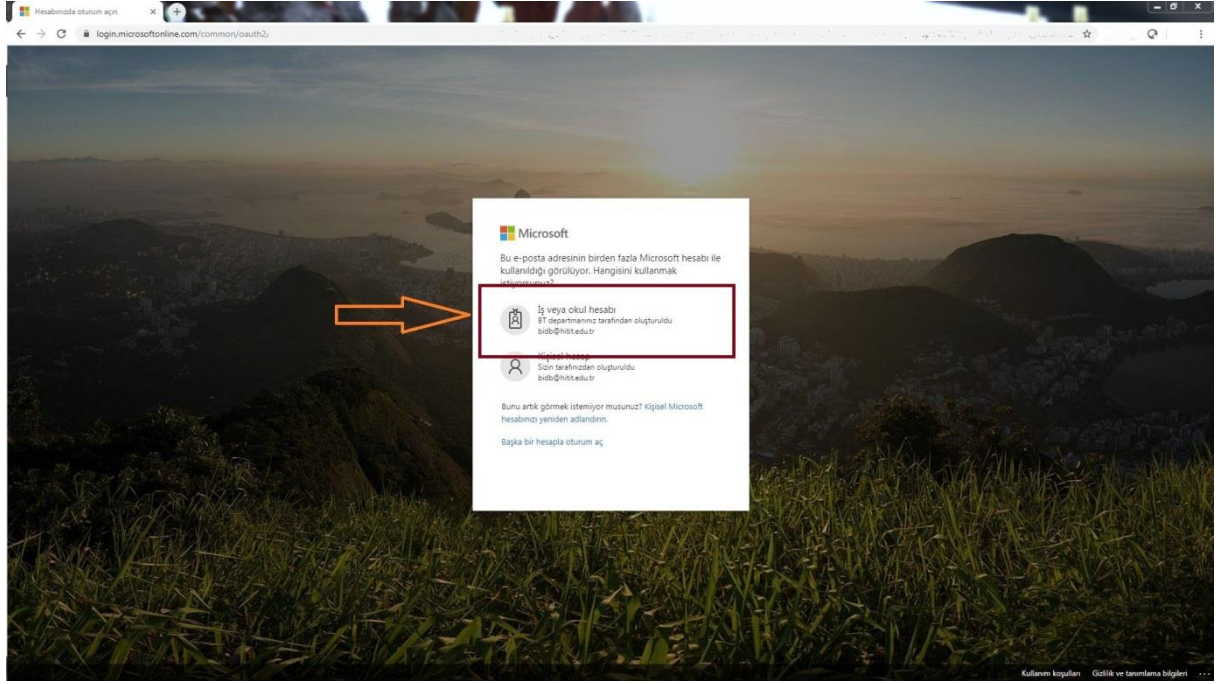
**Adım 2:**



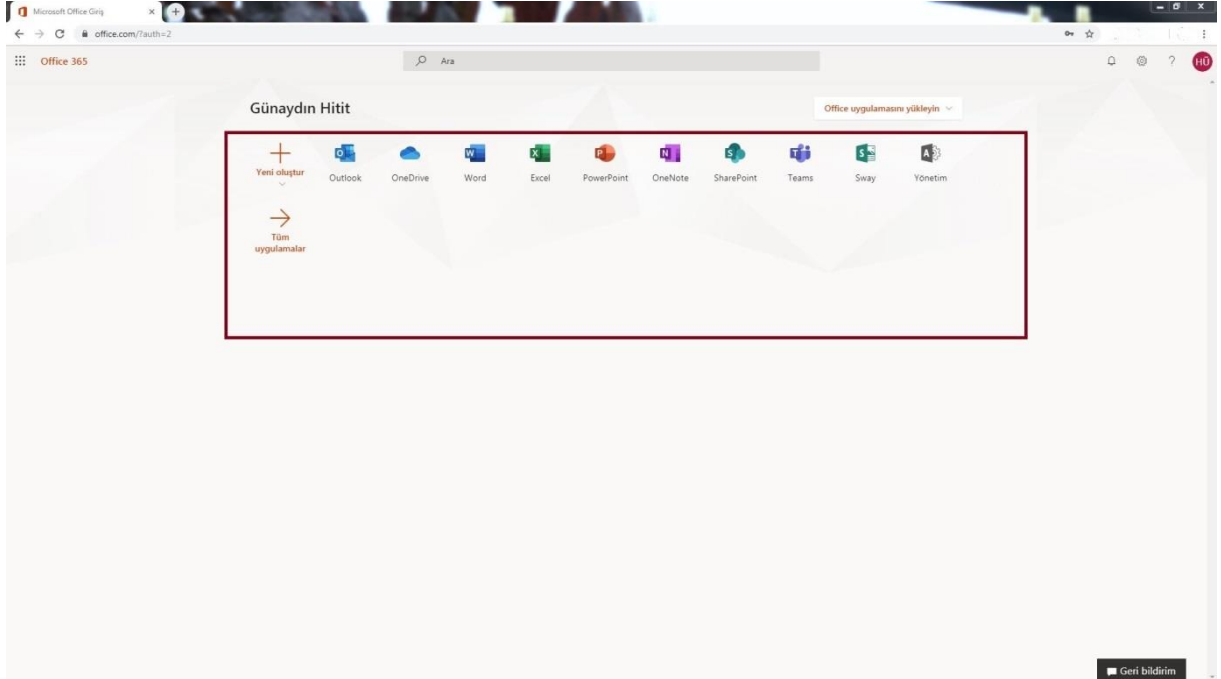
### Adım 3:



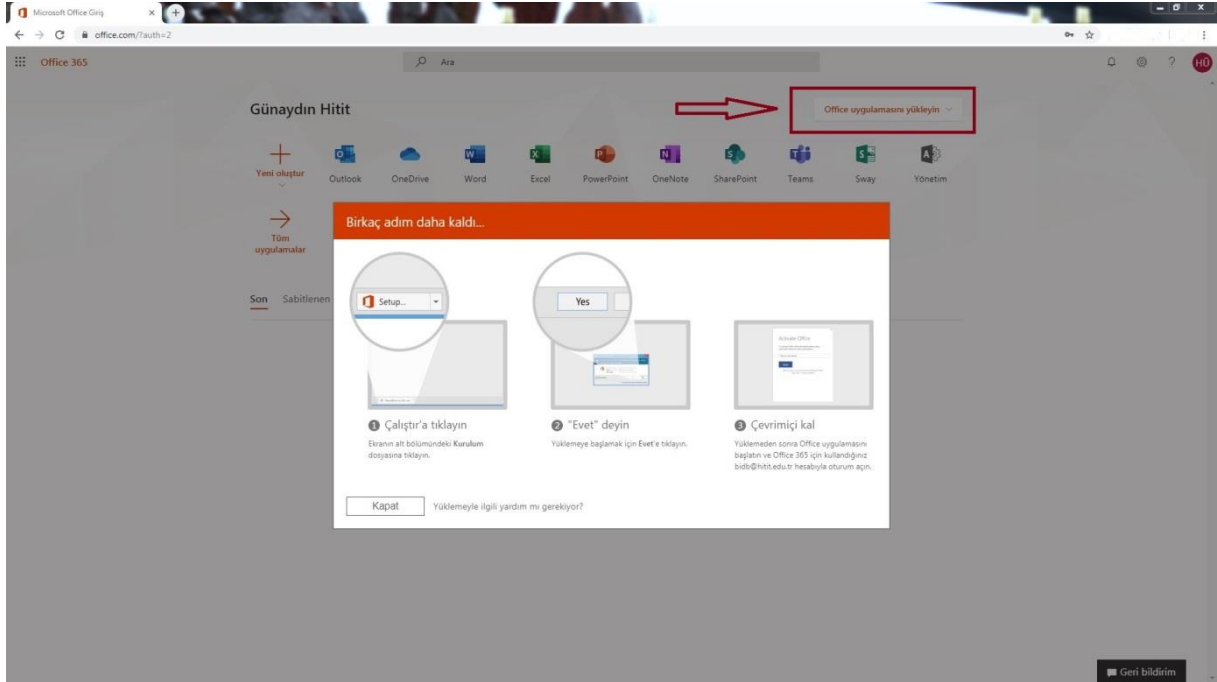
#### Adım 4:



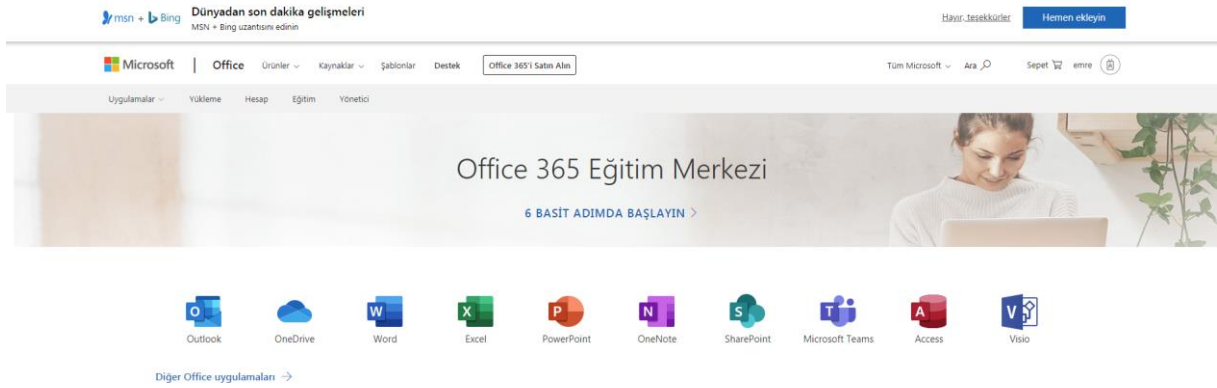
#### Adım 5 : Uygulama listesi aşağıdaki gibidir:



**Adım 6 :** Kurulum dosyaları kendi bilgisayarınıza indirip kullanmak için :



**Adım 7:** Office 365 eğitim sayfası için [tıklayınız](#).



## Windows için Word eğitimi



Hızlı başlangıç



Word'e Hoş Geldiniz



Yazma ve düzenleme



Metin biçimlendirme



Sayfaları düzenleme



Tablo, resim ve  
filigranlar ekleme



Kaydetme ve yazdırma



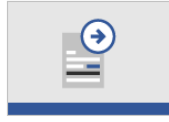
Paylaşma ve birlikte  
yazma



Word'ü okul için  
kullanma



Erişilebilirliği ve  
kullanım kolaylığını  
geliştirme



Tura başlayın  
Şablonu indirin




3B modellerle çalışma  
Şablon indirme

## Windows için PowerPoint eğitimi




Hızlı başlangıç



PowerPoint'e Giriş



Slaytlar ve düzenler



Metin ve tablolar



Resimler ve grafikler



Slayt gösterilerini  
sunma



Animasyon, video ve  
ses



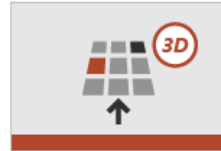
Paylaşma ve birlikte  
yazma



Tura başlayın  
Şablonu indirin >



3B modeller kullanma  
Şablon indirme >



3B modellerinizi içeri  
aktarın  
Şablon indirme >

